

**UNIVERSIDAD AUTÓNOMA DE NUEVO LEÓN
FACULTAD DE ORGANIZACIÓN DEPORTIVA
DEPARTAMENTO ESCOLAR Y ARCHIVO**

**MANUAL PARA LA ELABORACIÓN
DE HORARIO VÍA WEB**

INDICACIONES GENERALES

Para realizar la inscripción por internet sin ningún problema o contratiempo deberá tener pagada la boleta de rectoría y cuota interna.



Cualquier situación que se presente durante la inscripción o en caso de que no pueda completarla, acudir oportunamente al Departamento Escolar y Archivo.

PASO 1

Ingresar a Servicios en Línea, capturar cuenta (matrícula) y contraseña.



The screenshot shows the 'Servicios en Línea' (Online Services) page of the Universidad Autónoma de Nuevo León (UANL). The page features a dark sidebar on the left with a menu including 'La UANL', 'Oferta Educativa', 'Educación Continua', 'Bibliotecas', 'Arte y Cultura', 'Investigación Internacional', 'Sustentabilidad', 'Repositorio Institucional', 'Vinculación', and 'Transparencia'. The main content area has a header with 'Servicios en línea', a search bar, and a language selector set to 'English'. Below the header, the title 'Servicios en Línea' is displayed. A large central box contains the login interface with the heading '¡Ingresa con una sola cuenta!'. It includes logos for 'Correo Universitario', 'SIASE', 'CODICE', and 'Nexus'. The login form has fields for 'Tipo' (set to 'Alumno'), 'Cuenta', and 'Contraseña', with an 'Entrar' button. A date and time stamp '08-07-2016 13:56' is shown. Below the login box, there are links for 'Consulta de Matrícula de Primer Ingreso Medio Superior' and 'Sección de Preguntas Frecuentes'. On the right side, there are two sections: 'Ligas relacionadas' with links like '¿Qué es el correo universitario?', '¿Qué es el SIASE?', 'Office para universitarios', '¿Qué es el Yammer?', and '¿Qué es DreamSpark?'; and 'Documentos relacionados' with a link to 'Manual de la Web App de Servicios en línea'. At the bottom, there are logos for 'VIRTUANL', 'Nexus', 'CODICE', 'bolsa de trabajo', and 'UANL'.

PASO 2

Seleccionar la liga de la Facultad de Organización Deportiva.



PASO 3

Consultar la fecha y hora de inscripción asignada en la opción de "Consulta fecha de inscripción". Sólo dispondrá de dos horas para realizar su horario.



PASO 4

- Seleccionar “Inscripción” en la columna izquierda en la fecha y hora asignada.
- Después elegir el Tipo de inscripción “Clase ordinaria”.
- Por último dar click en “Inscribir”.



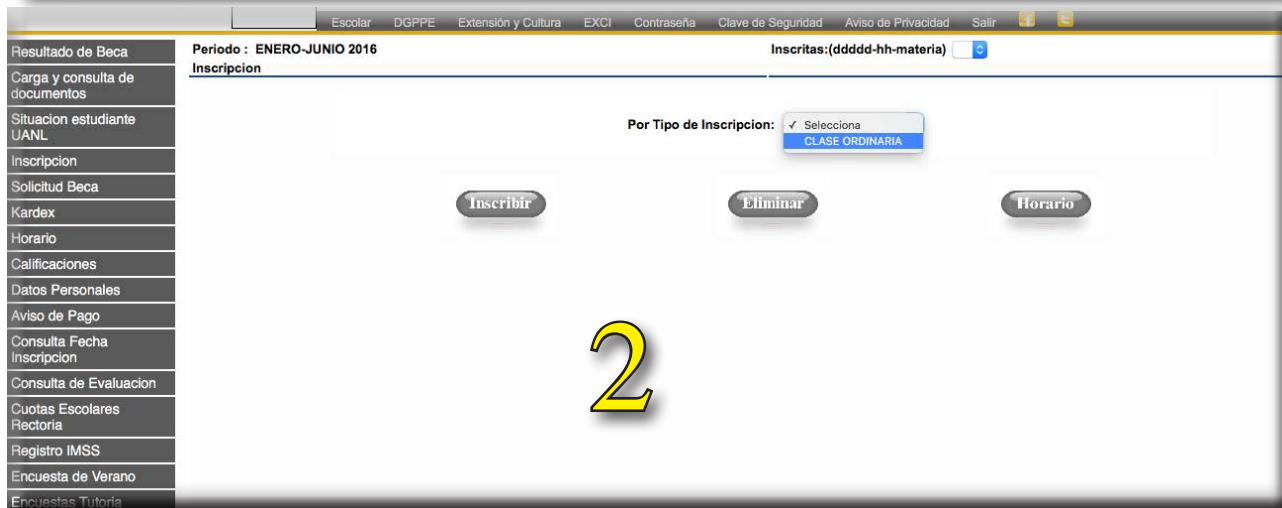
Periodo : ENERO-JUNIO 2016

Inscritas:(ddddd-hh-materia)

Por Tipo de Inscripcion: Selecciona

Inscribir Eliminar Horario

1



Periodo : ENERO-JUNIO 2016

Inscritas:(ddddd-hh-materia)

Por Tipo de Inscripcion: ✓ Selecciona
CLASE ORDINARIA

Inscribir Eliminar Horario

2



Periodo : ENERO-JUNIO 2016

Inscritas:(ddddd-hh-materia)

Por Tipo de Inscripcion: CLASE ORDINARIA

Inscribir Eliminar Horario

3

PASO 5

- Verificar la cantidad de créditos en “Carga”, si el valor es diferente a 0 significa que debe llevar alguna materia en 3ra o 5ta oportunidad.

Créditos disponibles por inscribir.

Dar click sobre el link de la materia.

Valor de créditos de la materia elegida.

Semestre correspondiente a cada materia.

Periodo: ENERO-JUNIO 2016
Tipo de inscripción: CLASE ORDINARIA
Seleccionadas:(dddd-hh-materia)

Carga :5

Regresar

Clave	Materia	Bloque	Créditos	S	Opo	TmO	Academica
201	BIOLOGIA DE LA ACTIVIDAD FISICA		2	2	1		
202	FILOSOFIA DEPORTIVA		2	2	1		
203	FUTBOL SOCCER		3	2	1		
204	METODOLOGIA DE LA INVESTIGACION		3	2	1		
003	APRECIACION A LAS ARTES		2	2	1		
205	ADMINISTRACIÓN		2	2	1		
916	ACT. FÍS. Y SALUD PARA EL ADULTO MAYOR		4	2	1	2BP2	
906	DEPORTES DE COMBATE		4	2	1	2BP2	
905	DEPORTE Y POLITICA		4	2	1	2BP2	
904	BALONMANO		4	2	1	2BP2	
902	DEP. MEN. II (BOLICHE,TIRO,HOCKEY,HALTEROFILIA)		4	2	1	2BP2	
901	D.MEN. I(CICLISMO,PATINAJE,TRIATLON,PENTATLON)		4	2	1	2BP2	
040	PSICOLOGIA Y DESARROLLO PROFESIONAL		2	2	1	13FG1	
041	DESARROLLO HUMANO Y COMPETITIVIDAD PROFESIONAL		2	2	1	FG1	
083	AUTOCUIDADO Y ESTILOS DE VIDA SALUDABLE		2	2	1	FG1	
044	EQUIDAD DE GENERO		2	2	1	FG1	

PASO 6

Clave de la optativa.

Elegir el grupo de acuerdo al semestre anterior, p. ej. si estuvo en el **grupo 101** deberá elegir el **grupo 201**, si estuvo en el **grupo 505** elegirá el **grupo 605**.
Si **no** encuentra su grupo, **elegir otro** que tenga una optativa que **no** haya cursado.

Periodo : ENERO-JUNIO 2016
Seleccionadas:(dddd-hh-materia)

Selecciona Grupo para la Materia (201) BIOLOGIA DE LA ACTIVIDAD FISICA

Selecciona	Gpo.	Salon	Idioma	Modalidad	Lunes	Martes	Miercoles	Jueves	Viernes	Sabado
<input type="radio"/>	201	006	ESPAÑOL	Presencial	v6	v6	v6			
<input type="radio"/>	202	007	ESPAÑOL	Presencial	n1	n1	n1			
<input type="radio"/>	203	008	ESPAÑOL	Presencial	n2	n2	n2			
<input type="radio"/>	204	009	ESPAÑOL	Presencial		v4		v6	v6	
<input type="radio"/>	205	010	ESPAÑOL	Presencial		v5		n1	n1	
<input type="radio"/>	206	011	ESPAÑOL	Presencial	v6	v6			v6	
<input type="radio"/>	207	012	ESPAÑOL	Presencial		v3	v3	v4		

Inscribir Cancelar

PASO 7

Verificar que las materias seleccionadas aparezcan cargadas en su horario.

Resultado de Beca
Carga y consulta de documentos
Situación estudiantil UANL
Inscripción
Solicitud Beca
Kardex
Horario
Calificaciones
Datos Personales
Aviso de Pago
Consulta Fecha Inscripción
Consulta de Evaluación
Cuentas Escolares

Periodo : ENERO-JUNIO 2016
Inscripción

Inscritas:(dddd-hh-materia)

Por Tipo de Inscripción: CLASE ORDINARIA

Inscribir Eliminar **Horario**

Carrera : LIC. EN CIENCIAS DEL EJERCICIO Plan de Estudio: 401

Consulta de Horario

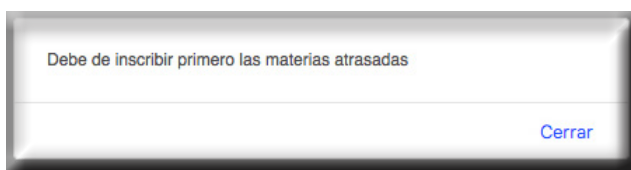
Tmo.	Cve.	Materia	Sem.	Hrs.	Tip. Inscr	Gpo.	Op	Lunes	Martes	Miercoles	Jueves	Viernes
	201	BIOLOGIA DE LA ACTIVIDAD FISICA	2	3	CO	201	1	Salon:006 v6	Salon:006 v6	Salon:006 v6		
	202	FILOSOFIA DEPORTIVA	2	3	CO	201	1	Salon:006 v2	Salon:006 v2		Salon:006 v3	
	203	FUTBOL SOCCER	2	4	CO	201	1	Salon:006 n1 n2		Salon:006 n1 n2		
	204	METODOLOGIA DE LA INVESTIGACION	2	4	CO	201	1	Salon:006 v4	Salon:006 v4	Salon:006 v4	Salon:006 v4	
	003	APRECIACION A LAS ARTES	2	3	CO	201	1		Salon:006 v5	Salon:006 v5	Salon:006 v5	
	205	ADMINISTRACION	2	3	CO	201	1	Salon:006 v5	Salon:006 n1			Salon:006 n1
13FG1	083	AUTOCUIDADO Y ESTILOS DE VIDA SALUDABLE	2	3	CO	201	1		Salon:006 n2		Salon:006 v6	Salon:006 v6

Las siguientes Materias tiene que estar inscritas en este semestre, acuda al departamento de escolar de su dependencia

MORFOLOGIA FUNCIONAL
GIMNASIA

Errores

En el proceso de inscripción se puede encontrar con ciertos errores del sistema, que pueden ser:



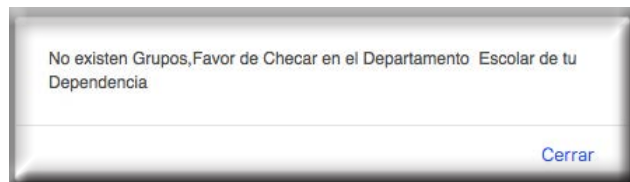
Quando aparece este mensaje deberá inscribir primero las materias semestre inferior que se muestran en el SIASE.



Este error indica que deberá elegir otro grupo u otra materia pues la seleccionada se empalma en hora o día con otra materia de su horario.



La cantidad de créditos seleccionados son superiores a los 22 créditos permitidos.



La materia elegida no cuenta con grupos disponibles para inscribir. Deberá seleccionar otra materia.